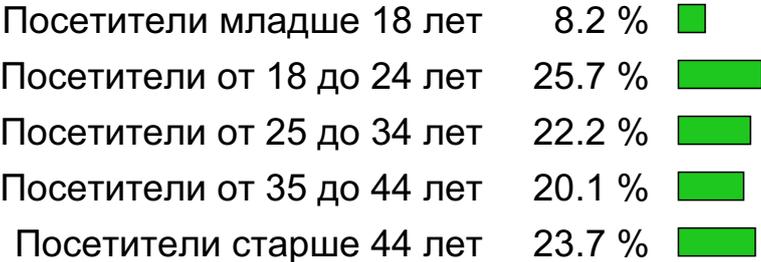
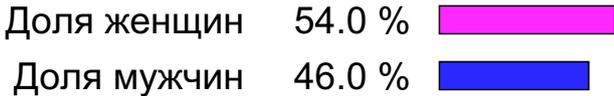




Аналитический отчет LiveInternet для сайта sinoptik.ua за сентябрь 2019 г.

Базовые месячные показатели посещаемости сайта:

Просмотров страниц	128,197,145	(+8% мес/мес)
Посетителей	15,788,340	(+5% мес/мес)



Преобладающая страна - Украина 89.7 %

Структура переходов на страницы сайта:



Переходов из поисковых систем	42,697,393	(+11% мес/мес)
Посетителей из поисковых систем	8,088,750	(+3% мес/мес)

Структура месячной аудитории сайта: пол и возраст

Размеры демографических групп в месячной аудитории сайта и их доли в процентах

Возраст \ Пол	Муж	Жен	Любой пол
<18	762,284 (4.8%)	540,232 (3.4%)	1,302,516 (8.2%)
18-24	1,763,979 (11.2%)	2,294,696 (14.5%)	4,058,675 (25.7%)
25-34	1,728,118 (10.9%)	1,780,234 (11.3%)	3,508,352 (22.2%)
35-44	1,321,265 (8.4%)	1,855,628 (11.8%)	3,176,893 (20.1%)
45+	1,686,088 (10.7%)	2,055,816 (13.0%)	3,741,904 (23.7%)
Любой возраст	7,261,734 (46.0%)	8,526,606 (54.0%)	15,788,340 (100%)

Индекс соответствия Интернету - **Internet-Affinity Index**.

Отношение доли демографической группы в месячной аудитории сайта к доле этой же демографической группы в месячной аудитории Интернета, умноженное на 100.

Возраст \ Пол	Муж	Жен	Любой пол
<18	87	64	76
18-24	94	118	106
25-34	73	87	79
35-44	73	105	89
45+	138	182	159
Любой возраст	89	110	100

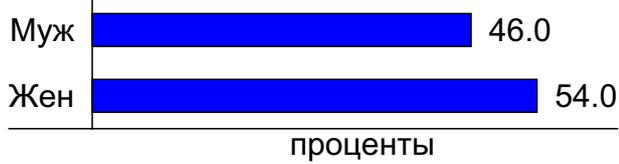
Индекс соответствия населению России - **Population-Affinity Index**.

Отношение доли демографической группы в месячной аудитории сайта к доле этой же демографической группы в населении России, умноженное на 100.

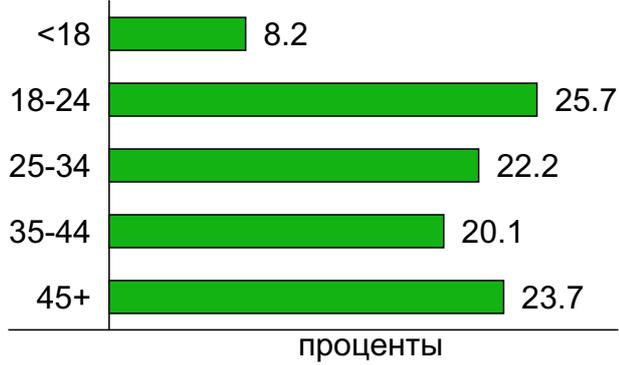
Возраст \ Пол	Муж	Жен	Любой пол
<18	106	80	93
18-24	120	152	136
25-34	88	87	87
35-44	77	100	89
45+	96	96	96
Любой возраст	95	104	100

Структура месячной аудитории сайта: пол и возраст

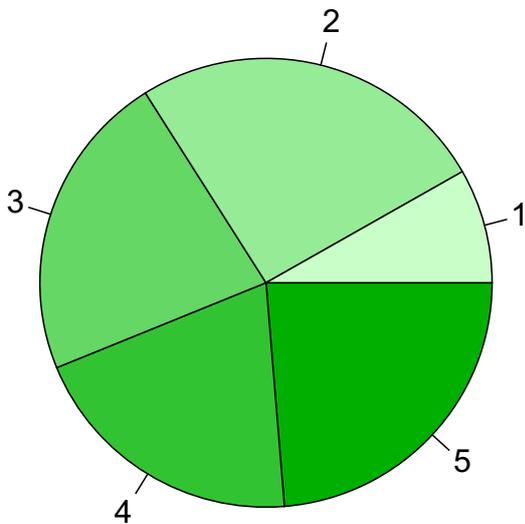
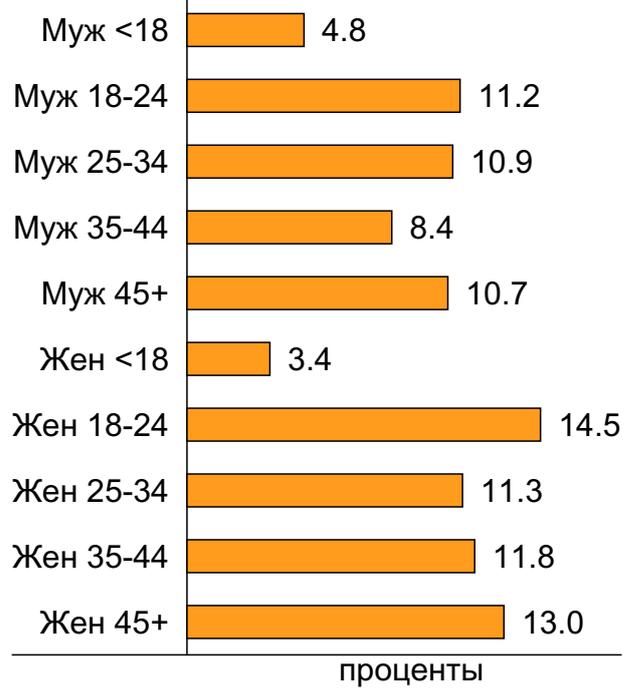
Пол



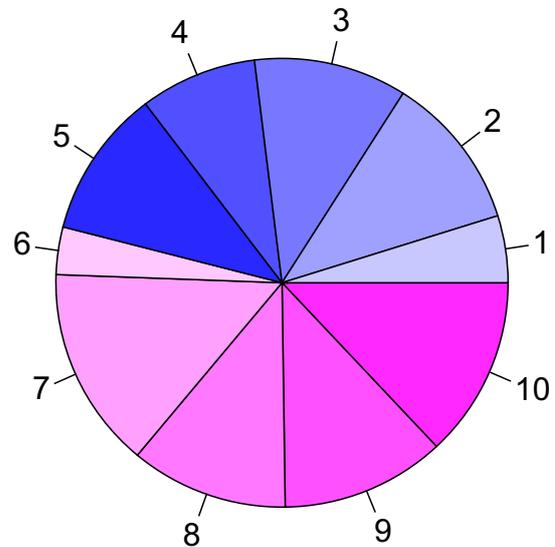
Возраст



Пол / Возраст



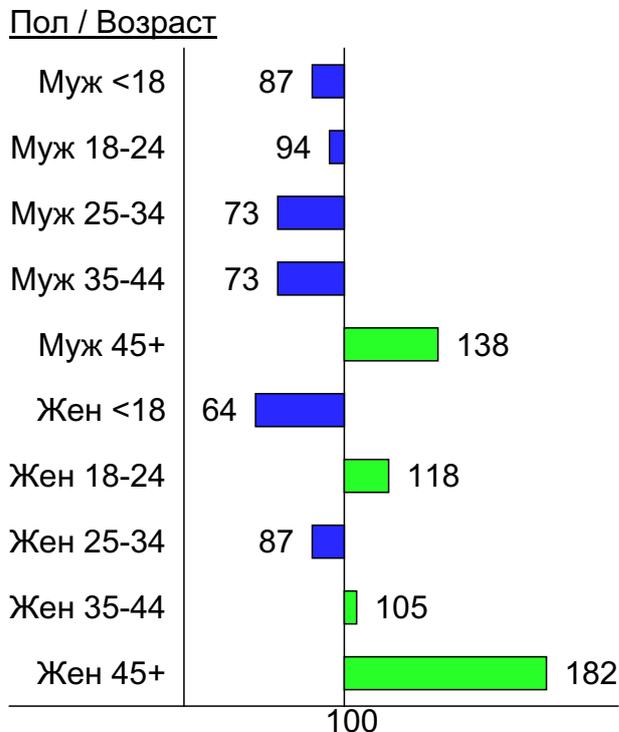
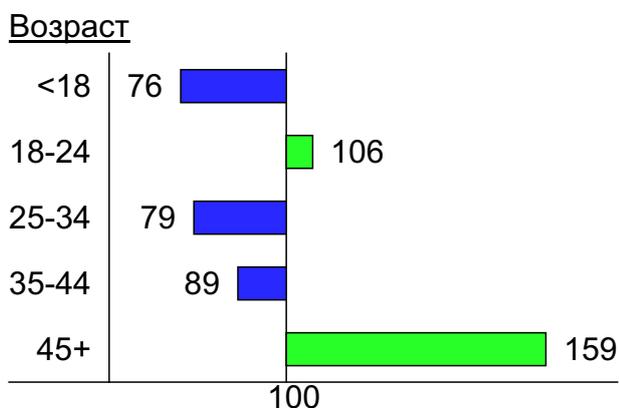
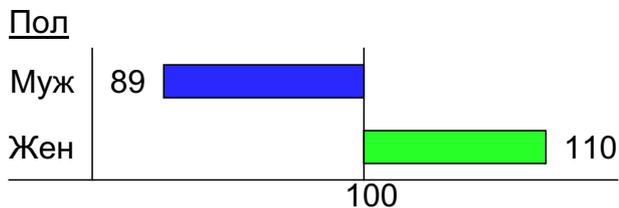
- 1: <18
- 2: 18-24
- 3: 25-34
- 4: 35-44
- 5: 45+



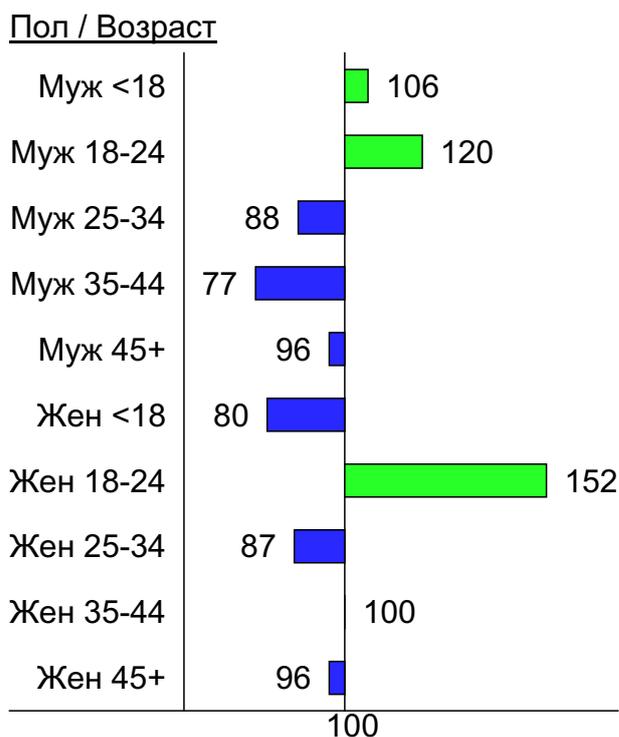
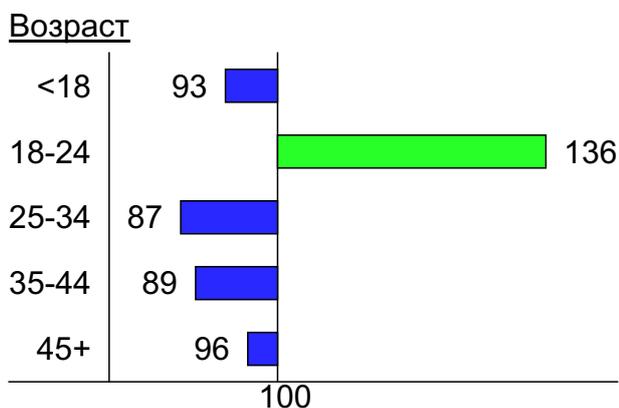
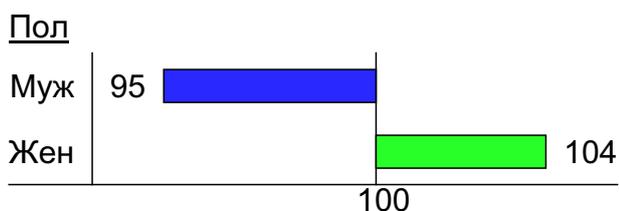
- 1: Муж <18
- 2: Муж 18-24
- 3: Муж 25-34
- 4: Муж 35-44
- 5: Муж 45+
- 6: Жен <18
- 7: Жен 18-24
- 8: Жен 25-34
- 9: Жен 35-44
- 10: Жен 45+

Индексы соответствия для месячной аудитории сайта: пол и возраст

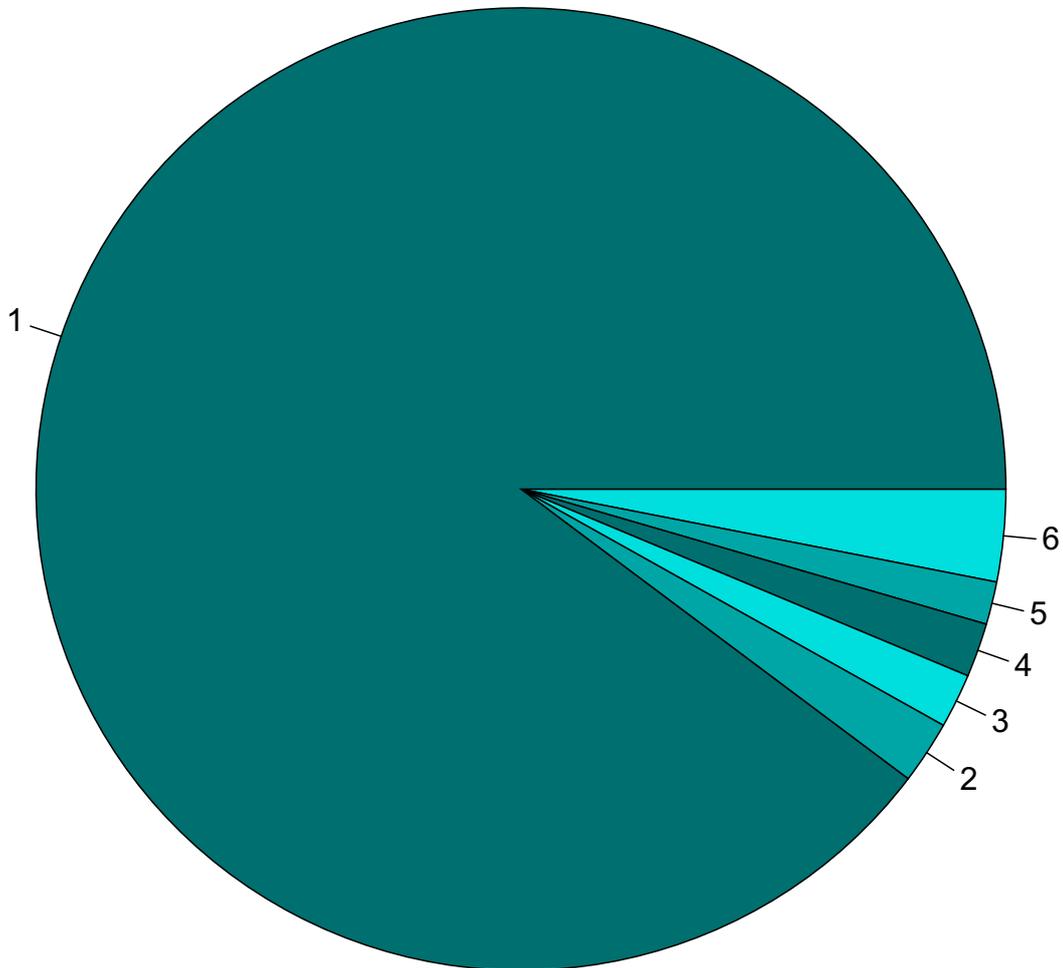
Индекс соответствия Интернету - Internet-Affinity Index



Индекс соответствия населению России - Population-Affinity Index



Среднесуточное распределение аудитории сайта по странам и регионам России



Страны:

1: Украина - 89.7%

2: Крым - 2.1%

3: Чехия - 1.8%

4: Норвегия - 1.8%

5: Россия - 1.4%

6: Остальные страны - 3.1%

Среднесуточное распределение аудитории по странам

	сентябрь 2019 г.	август 2019 г.	в среднем за 3 месяца
Украина	1,889,370 (89.7%)	1,697,104 (89.4%)	1,841,265 (89.7%)
Крым	44,472 (2.1%)	42,946 (2.3%)	44,961 (2.2%)
Чехия	38,462 (1.8%)	34,721 (1.8%)	36,969 (1.8%)
Норвегия	38,185 (1.8%)	35,889 (1.9%)	37,539 (1.8%)
Россия	30,208 (1.4%)	28,618 (1.5%)	29,633 (1.4%)
США	6,302 (0.3%)	5,332 (0.3%)	6,147 (0.3%)
Эстония	5,978 (0.3%)	5,459 (0.3%)	5,767 (0.3%)
Казахстан	5,519 (0.3%)	4,803 (0.3%)	5,084 (0.2%)
Нидерланды	5,394 (0.3%)	5,477 (0.3%)	5,686 (0.3%)
Армения	5,338 (0.3%)	4,072 (0.2%)	4,563 (0.2%)
Великобритания	4,184 (0.2%)	4,319 (0.2%)	4,298 (0.2%)
Италия	4,148 (0.2%)	3,803 (0.2%)	4,167 (0.2%)
Грузия	3,030 (0.1%)	2,576 (0.1%)	2,759 (0.1%)
Киргизия	2,251 (0.1%)	1,638 (0.1%)	1,902 (0.1%)
Молдавия	2,129 (0.1%)	2,144 (0.1%)	2,303 (0.1%)
Другие	1,909 (0.1%)	1,605 (0.1%)	1,916 (0.1%)
Испания	1,784 (0.1%)	1,389 (0.1%)	1,566 (0.1%)
Турция	1,498 (0.1%)	1,064 (0.1%)	1,262 (0.1%)
Венгрия	1,427 (0.1%)	1,274 (0.1%)	1,361 (0.1%)
Азербайджан	1,395 (0.1%)	1,253 (0.1%)	1,344 (0.1%)
Таджикистан	1,327 (0.1%)	782 (0.0%)	1,069 (0.1%)
Франция	1,246 (0.1%)	1,200 (0.1%)	1,240 (0.1%)
Узбекистан	1,080 (0.1%)	774 (0.0%)	988 (0.0%)
Словакия	811 (0.0%)	673 (0.0%)	716 (0.0%)
Литва	676 (0.0%)	637 (0.0%)	681 (0.0%)
Канада	648 (0.0%)	617 (0.0%)	593 (0.0%)
Израиль	596 (0.0%)	547 (0.0%)	573 (0.0%)
Латвия	578 (0.0%)	582 (0.0%)	612 (0.0%)
Греция	551 (0.0%)	432 (0.0%)	510 (0.0%)
Египет	545 (0.0%)	366 (0.0%)	431 (0.0%)
Болгария	488 (0.0%)	826 (0.0%)	783 (0.0%)
Португалия	467 (0.0%)	430 (0.0%)	469 (0.0%)
Польша	450 (0.0%)	399 (0.0%)	443 (0.0%)
Австрия	429 (0.0%)	431 (0.0%)	436 (0.0%)
Финляндия	413 (0.0%)	617 (0.0%)	618 (0.0%)
Швеция	404 (0.0%)	470 (0.0%)	454 (0.0%)
Туркмения	311 (0.0%)	292 (0.0%)	310 (0.0%)
Бельгия	294 (0.0%)	277 (0.0%)	293 (0.0%)
Румыния	269 (0.0%)	393 (0.0%)	352 (0.0%)
Германия	242 (0.0%)	265 (0.0%)	278 (0.0%)
Дания	178 (0.0%)	191 (0.0%)	199 (0.0%)
Швейцария	150 (0.0%)	151 (0.0%)	156 (0.0%)
Кипр	131 (0.0%)	101 (0.0%)	115 (0.0%)
ОАЭ	92 (0.0%)	58 (0.0%)	69 (0.0%)
Беларусь	71 (0.0%)	91 (0.0%)	91 (0.0%)
Южная Корея	62 (0.0%)	60 (0.0%)	65 (0.0%)
Ирландия	58 (0.0%)	56 (0.0%)	57 (0.0%)
Гонконг	51 (0.0%)	44 (0.0%)	53 (0.0%)
Китай	45 (0.0%)	34 (0.0%)	38 (0.0%)
Сербия	44 (0.0%)	39 (0.0%)	41 (0.0%)
сумма выбранных	2,105,690 (100.0%)	1,897,321 (100.0%)	2,053,225 (100.0%)
всего	2,105,879 (100%)	1,897,499 (100%)	2,053,417 (100%)

Среднесуточное распределение аудитории по регионам России

	сентябрь 2019 г.	август 2019 г.	в среднем за 3 месяца
не определён	11,024 (36.5%)	10,681 (37.3%)	10,953 (37.0%)
Москва	4,745 (15.7%)	4,394 (15.4%)	4,588 (15.5%)
Краснодар	3,339 (11.1%)	3,097 (10.8%)	3,299 (11.1%)
Санкт-Петербург	1,389 (4.6%)	1,393 (4.9%)	1,461 (4.9%)
Екатеринбург	1,075 (3.6%)	1,015 (3.5%)	1,033 (3.5%)
Новосибирск	734 (2.4%)	659 (2.3%)	675 (2.3%)
Самара	661 (2.2%)	610 (2.1%)	621 (2.1%)
Нижний Новгород	581 (1.9%)	591 (2.1%)	573 (1.9%)
Ростов-на-Дону	426 (1.4%)	419 (1.5%)	452 (1.5%)
Тула	372 (1.2%)	334 (1.2%)	357 (1.2%)
Владивосток	358 (1.2%)	330 (1.2%)	338 (1.1%)
Хабаровск	333 (1.1%)	292 (1.0%)	306 (1.0%)
Махачкала	333 (1.1%)	265 (0.9%)	296 (1.0%)
Уфа	256 (0.8%)	249 (0.9%)	247 (0.8%)
Воронеж	218 (0.7%)	216 (0.8%)	224 (0.8%)
Иркутск	197 (0.7%)	159 (0.6%)	178 (0.6%)
Челябинск	185 (0.6%)	169 (0.6%)	172 (0.6%)
Ставрополь	182 (0.6%)	161 (0.6%)	188 (0.6%)
Пермь	172 (0.6%)	173 (0.6%)	170 (0.6%)
Казань	164 (0.5%)	163 (0.6%)	151 (0.5%)
Барнаул	162 (0.5%)	143 (0.5%)	147 (0.5%)
Якутск	153 (0.5%)	127 (0.4%)	142 (0.5%)
Ульяновск	147 (0.5%)	158 (0.6%)	154 (0.5%)
Белгород	142 (0.5%)	135 (0.5%)	146 (0.5%)
Рязань	140 (0.5%)	73 (0.3%)	76 (0.3%)
Киров	134 (0.4%)	153 (0.5%)	143 (0.5%)
Тюмень	129 (0.4%)	106 (0.4%)	116 (0.4%)
Саратов	125 (0.4%)	113 (0.4%)	115 (0.4%)
Вологда	113 (0.4%)	120 (0.4%)	119 (0.4%)
Красноярск	110 (0.4%)	88 (0.3%)	100 (0.3%)
Чита	108 (0.4%)	80 (0.3%)	90 (0.3%)
Архангельск	97 (0.3%)	95 (0.3%)	97 (0.3%)
Кострома	93 (0.3%)	104 (0.4%)	99 (0.3%)
Кемерово	93 (0.3%)	81 (0.3%)	84 (0.3%)
Сыктывкар	93 (0.3%)	100 (0.3%)	99 (0.3%)
Ханты-Мансийск	90 (0.3%)	71 (0.2%)	80 (0.3%)
Оренбург	72 (0.2%)	74 (0.3%)	72 (0.2%)
Калининград	68 (0.2%)	64 (0.2%)	66 (0.2%)
Новгород	66 (0.2%)	69 (0.2%)	69 (0.2%)
Брянск	65 (0.2%)	64 (0.2%)	65 (0.2%)
Петрозаводск	64 (0.2%)	58 (0.2%)	64 (0.2%)
Пенза	61 (0.2%)	62 (0.2%)	61 (0.2%)
Сочи	60 (0.2%)	73 (0.3%)	72 (0.2%)
Волгоград	56 (0.2%)	50 (0.2%)	54 (0.2%)
Тверь	55 (0.2%)	61 (0.2%)	61 (0.2%)
Курск	53 (0.2%)	47 (0.2%)	50 (0.2%)
Астрахань	53 (0.2%)	48 (0.2%)	59 (0.2%)
Чебоксары	51 (0.2%)	54 (0.2%)	47 (0.2%)
Омск	50 (0.2%)	35 (0.1%)	39 (0.1%)
Ижевск	47 (0.2%)	58 (0.2%)	53 (0.2%)
сумма выбранных	29,494 (97.6%)	27,934 (97.6%)	28,921 (97.6%)
всего	30,208 (100%)	28,619 (100%)	29,634 (100%)

Спектр интересов месячной аудитории сайта

Область интересов		Число посетителей	Доля от полной аудитории	Internet-Affinity Index
Финансы		620,978	3.9 %	80
в том числе	Валюта	553,477	3.5 %	143
	Кредиты	48,504	0.3 %	19
	Страхование	26,685	0.2 %	21
	Фондовый рынок	15,570	0.1 %	23
	Вклады, депозиты	6,846	0.0 %	15
	Денежные переводы	3,876	0.0 %	44
Медицина, здоровье		2,023,440	12.8 %	69
в том числе	Беременность и роды	299,534	1.9 %	63
	Диеты	218,118	1.4 %	78
	Лишний вес	112,332	0.7 %	76
	Стоматология	90,913	0.6 %	57
	Спорт, фитнес, йога	64,374	0.4 %	63
	Зрение	30,412	0.2 %	54
Дом и семья		1,831,315	11.6 %	68
в том числе	Кулинария, рецепты	1,523,465	9.6 %	69
	Собаки	282,492	1.8 %	77
	Кошки	168,477	1.1 %	65
	Детские сады	43,728	0.3 %	27
	Маленькие дети	27,409	0.2 %	57
Отдых, туризм, путешествия		714,105	4.5 %	68
в том числе	Отдых за рубежом	408,012	2.6 %	71
	Отдых в России и Украине	349,319	2.2 %	61
Авто		831,964	5.3 %	65
в том числе	Иномарки	617,979	3.9 %	63
	Отечественные авто	144,862	0.9 %	75
	Мото-, Квадроциклы, Снегоходы	105,724	0.7 %	86
	Колёса, Шины	59,408	0.4 %	45
	Автострахование	6,136	0.0 %	15
Телефоны, связь		610,654	3.9 %	63
в том числе	Мобильные телефоны	429,125	2.7 %	61
	Мобильные приложения и услуги	289,320	1.8 %	62
	Навигация	12,103	0.1 %	52
	Стационарная связь	3,314	0.0 %	35
Аудио, Видео, Фото		145,936	0.9 %	58
в том числе	Телевизоры, DVD-проигрыватели	71,845	0.5 %	56
	Аудио-техника	48,746	0.3 %	73
	Видеоаппаратура	22,905	0.1 %	49
	Фотоаппараты	8,174	0.1 %	36
Бытовая техника		388,153	2.5 %	56
Выставки, концерты, театры, кино		202,103	1.3 %	48
Компьютеры, оргтехника		215,696	1.4 %	46
в том числе	Ноутбуки	79,562	0.5 %	50
	Компьютерные комплектующие	55,689	0.4 %	40
	Принтеры	32,455	0.2 %	46
	Планшетные ПК	14,881	0.1 %	53
	Мониторы	13,569	0.1 %	44

Спектр интересов месячной аудитории сайта

Область интересов		Число посетителей	Доля от полной аудитории	Internet-Affinity Index
Недвижимость		417,794	2.6 %	37
в том числе	Квартиры	305,665	1.9 %	42
	Загородная недвижимость	39,748	0.3 %	30
	Земля	36,853	0.2 %	32
	Гаражи	24,113	0.2 %	48
	Зарубежная недвижимость	13,056	0.1 %	56
	Ипотека	11,375	0.1 %	10
	Коммерческая недвижимость	6,982	0.0 %	21
Образование		260,371	1.6 %	27
в том числе	Иностранные языки	169,890	1.1 %	25
	Образование высшее	71,553	0.5 %	32
	Образование для детей	41,844	0.3 %	25
	Образование за рубежом	3,127	0.0 %	33
Бизнес		322,434	2.0 %	22
в том числе	Трудоустройство, персонал	223,700	1.4 %	24
	Бухгалтерия	69,931	0.4 %	13
	Реклама	49,088	0.3 %	43
	Аудит, консалтинг	2,731	0.0 %	22

Интересы пользователей определяются по поисковым запросам, которые пользователи вводили в поисковых системах.

Структура переходов на страницы сайта

	сентябрь 2019 г.	август 2019 г.	в среднем за 3 месяца
Поиск	42,697,393 (33.3%)	38,425,672 (32.2%)	42,111,046 (32.5%)
Внутренние	41,232,764 (32.2%)	40,100,776 (33.7%)	44,521,601 (34.3%)
Закладки	38,993,500 (30.4%)	35,879,829 (30.1%)	38,057,060 (29.4%)
Сайты	5,267,714 (4.1%)	4,747,654 (4.0%)	4,939,865 (3.8%)
Соц. сети	5,774 (0.0%)	5,752 (0.0%)	5,929 (0.0%)
Объявления	0 (0.0%)	0 (0.0%)	0 (0.0%)
всего	128,197,145 (100%)	119,159,683 (100%)	129,635,501 (100%)

Закладки: кроме собственно переходов из закладок (bookmarks, "избранное") и набора адреса вручную сюда попадают также переходы, при которых браузер не сообщает адрес ссылающейся страницы, это бывает при переходах по flash-баннерам, из файлов на локальном диске пользователя, из почтовых программ, isq, загрузках страниц сайта через JavaScript (обычно pop-up окна), перенаправлении с помощью тега <meta>, а также если в браузере запрещена передача информации о ссылающейся странице.

Объявления: переходы по объявлениям или баннерам, размещенным в некоторых рекламных сетях (Яндекс.Direct, AdWords, MediaTarget, Vequ и другие системы, использующие специальный формат меток openstat). Для того, чтобы такие переходы учитывались, необходимо внести изменения в настройки рекламной кампании (для Яндекс.Direct включить галочку "Внешняя интернет-статистика").

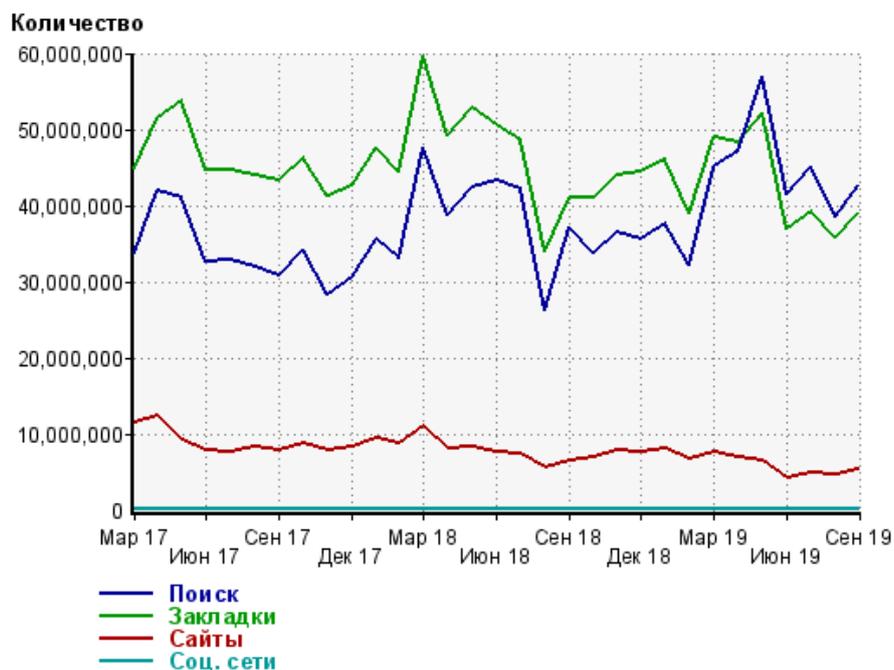
Структура входящего месячного трафика на сайт.



Динамика по месяцам входящего трафика на сайт.



Динамика по месяцам составных частей входящего трафика на сайт



Дата	Поиск	Закладки	Сайты	Соц. сети
Мар 17	33,722,553	44,918,104	11,494,462	24,407
Апр 17	41,991,677	51,454,965	12,372,846	33,053
Май 17	41,091,193	53,827,244	9,106,758	23,223
Июн 17	32,676,323	44,641,607	7,842,288	11,323
Июл 17	32,849,442	44,629,113	7,651,704	11,952
Авг 17	32,002,852	43,874,838	8,308,073	11,557
Сен 17	30,845,117	43,222,690	7,922,205	10,033
Окт 17	34,212,240	46,217,958	8,728,053	11,358
Ноя 17	28,297,950	41,263,443	7,913,937	8,425
Дек 17	30,459,026	42,553,700	8,256,518	8,957
Янв 18	35,561,800	47,580,428	9,469,612	10,883
Фев 18	33,059,039	44,392,521	8,747,730	9,117
Мар 18	47,537,628	59,746,496	11,007,493	12,607
Апр 18	38,776,547	49,107,896	8,110,596	8,960
Май 18	42,495,852	52,729,020	8,188,423	9,447
Июн 18	43,302,381	50,485,200	7,577,135	9,406
Июл 18	42,080,423	48,488,044	7,432,982	9,284
Авг 18	26,157,814	33,926,387	5,612,686	6,466
Сен 18	37,226,954	41,003,225	6,405,267	6,425
Окт 18	33,777,654	41,094,477	7,031,158	6,843
Ноя 18	36,516,676	43,959,064	7,894,050	7,896
Дек 18	35,526,751	44,327,878	7,687,792	7,135
Янв 19	37,704,454	46,124,589	8,149,734	7,154
Фев 19	32,185,331	38,911,027	6,807,483	5,589
Мар 19	45,205,053	48,906,051	7,671,455	6,884
Апр 19	47,196,450	48,258,816	6,970,185	7,505
Май 19	56,991,133	52,049,256	6,471,809	8,143
Июн 19	41,388,902	36,863,882	4,205,793	6,374
Июл 19	45,210,074	39,297,852	4,804,225	6,262
Авг 19	38,425,672	35,879,829	4,747,654	5,752
Сен 19	42,697,393	38,993,500	5,267,714	5,774

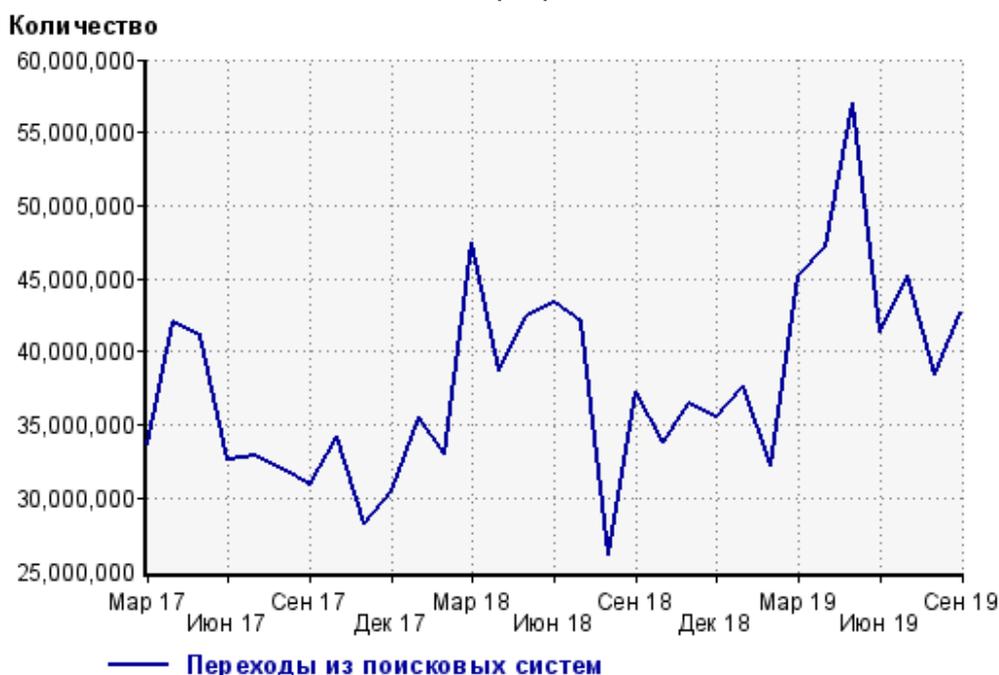
Топ10 поисковых систем, из которых осуществлялись переходы на сайт sinoptik.ua

	сентябрь 2019 г.	август 2019 г.	в среднем за 3 месяца
Google	40,703,683 (95.3%)	36,538,032 (95.1%)	40,126,997 (95.3%)
Яндекс	1,773,556 (4.2%)	1,684,787 (4.4%)	1,769,971 (4.2%)
Search.Mail.ru	149,623 (0.4%)	138,742 (0.4%)	142,618 (0.3%)
Bing	63,794 (0.1%)	57,595 (0.1%)	65,140 (0.2%)
Rambler	6,191 (0.0%)	5,459 (0.0%)	5,746 (0.0%)
Yahoo	490 (0.0%)	974 (0.0%)	500 (0.0%)
LiveInternet	38 (0.0%)	53 (0.0%)	46 (0.0%)
Google (картинки)	10 (0.0%)	5 (0.0%)	8 (0.0%)
Tut.by	5 (0.0%)	23 (0.0%)	16 (0.0%)
QIP.ru	1 (0.0%)	2 (0.0%)	1 (0.0%)
сумма выбранных	42,697,391 (100.0%)	38,425,672 (100%)	42,111,043 (100.0%)
всего	42,697,393 (100%)	38,425,672 (100%)	42,111,046 (100%)

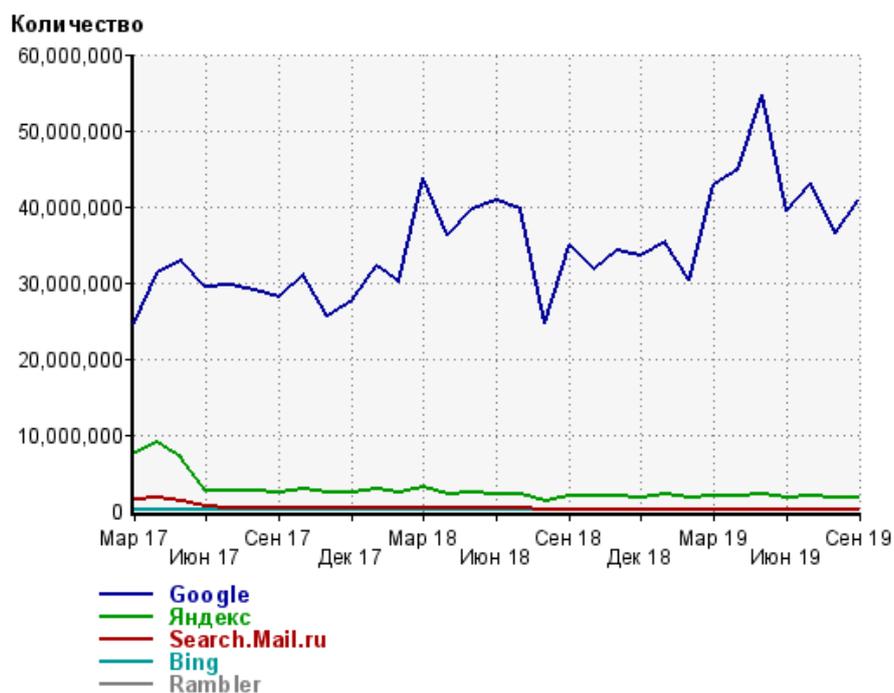
Диаграмма распределения месячного поискового трафика по поисковым системам



Динамика по месяцам общего поискового трафика на сайт



Динамика по месяцам числа переходов из поисковых систем



Дата	Google	Яндекс	Search.Mail.ru	Bing	Rambler
Мар 17	24,627,028	7,604,751	1,382,578	59,534	16,965
Апр 17	31,188,435	9,085,893	1,598,397	68,036	12,721
Май 17	32,888,831	6,852,165	1,217,610	73,744	17,957
Июн 17	29,355,230	2,713,738	467,274	71,849	26,952
Июл 17	29,617,643	2,653,092	425,812	84,949	28,469
Авг 17	28,961,948	2,507,142	374,082	95,938	27,326
Сен 17	28,040,448	2,308,621	335,428	105,763	23,467
Окт 17	30,913,973	2,745,318	382,602	118,821	25,197
Ноя 17	25,567,075	2,279,491	316,083	94,769	19,766
Дек 17	27,596,318	2,402,322	320,922	102,635	15,340
Янв 18	32,174,848	2,839,031	379,635	127,137	18,033
Фев 18	30,226,765	2,369,653	319,348	115,620	11,232
Мар 18	43,829,189	3,127,709	399,535	145,450	14,167
Апр 18	36,171,071	2,256,924	285,900	39,247	9,211
Май 18	39,702,064	2,423,282	302,270	46,030	10,514
Июн 18	40,861,713	2,128,441	256,271	44,436	10,834
Июл 18	39,624,138	2,165,215	237,936	41,309	11,083
Авг 18	24,681,130	1,286,558	153,000	29,266	7,345
Сен 18	34,965,288	1,979,269	201,611	70,267	10,044
Окт 18	31,632,917	1,864,229	204,768	66,503	8,814
Ноя 18	34,225,886	1,990,775	220,155	70,658	8,869
Дек 18	33,464,469	1,781,346	207,948	66,160	6,530
Янв 19	35,306,362	2,107,582	214,491	67,385	8,212
Фев 19	30,319,125	1,634,553	170,515	54,757	6,117
Мар 19	42,920,762	2,015,210	192,863	68,667	7,203
Апр 19	44,910,462	2,015,187	197,870	65,386	7,203
Май 19	54,651,495	2,065,363	179,278	86,892	7,791
Июн 19	39,394,641	1,768,145	139,893	80,947	5,188
Июл 19	43,139,278	1,851,571	139,489	74,031	5,588
Авг 19	36,538,032	1,684,787	138,742	57,595	5,459
Сен 19	40,703,683	1,773,556	149,623	63,794	6,191

Структура месячной поисковой аудитории сайта

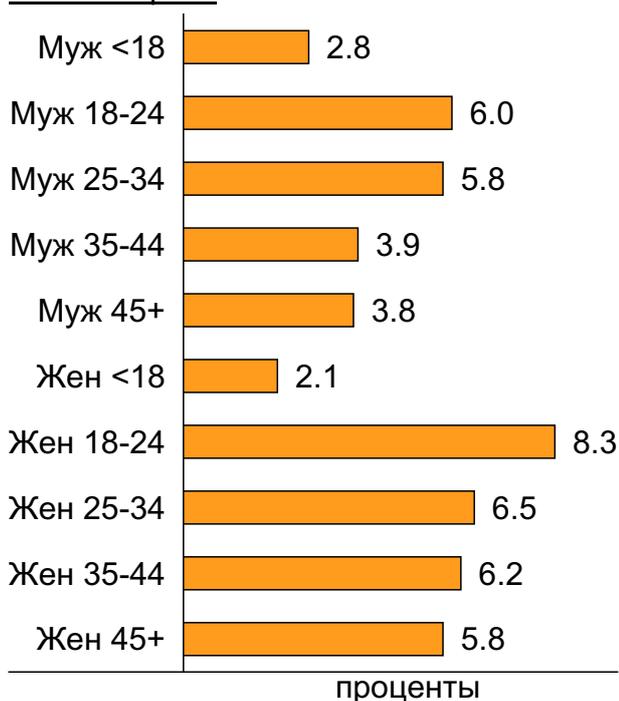
В таблице представлены размеры демографических групп в месячной поисковой аудитории сайта и их доли в процентах от полной месячной аудитории этого сайта.

К поисковой аудитории относятся те посетители, которые переходили на сайт из поисковых систем не более 6 раз в течение месяца и не использовали доменное имя сайта в поисковом запросе.

Пол и возраст поисковой аудитории

Возраст \ Пол	Муж	Жен	Любой пол
<18	443,708 (2.8%)	335,897 (2.1%)	779,605 (4.9%)
18-24	949,398 (6.0%)	1,314,430 (8.3%)	2,263,828 (14.3%)
25-34	911,762 (5.8%)	1,019,560 (6.5%)	1,931,322 (12.2%)
35-44	616,349 (3.9%)	973,892 (6.2%)	1,590,241 (10.1%)
45+	606,395 (3.8%)	917,359 (5.8%)	1,523,754 (9.7%)
Любой возраст	3,527,612 (22.3%)	4,561,138 (28.9%)	8,088,750 (51.2%)

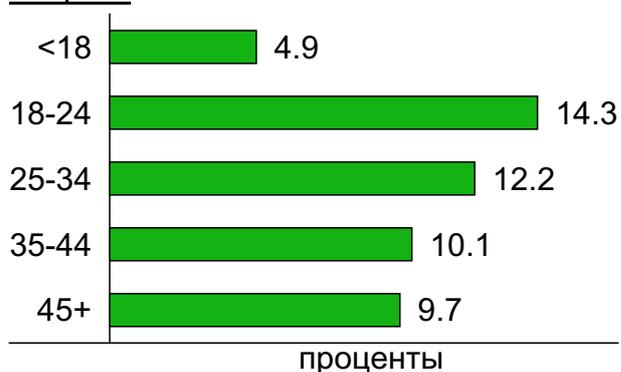
Пол / Возраст



Пол



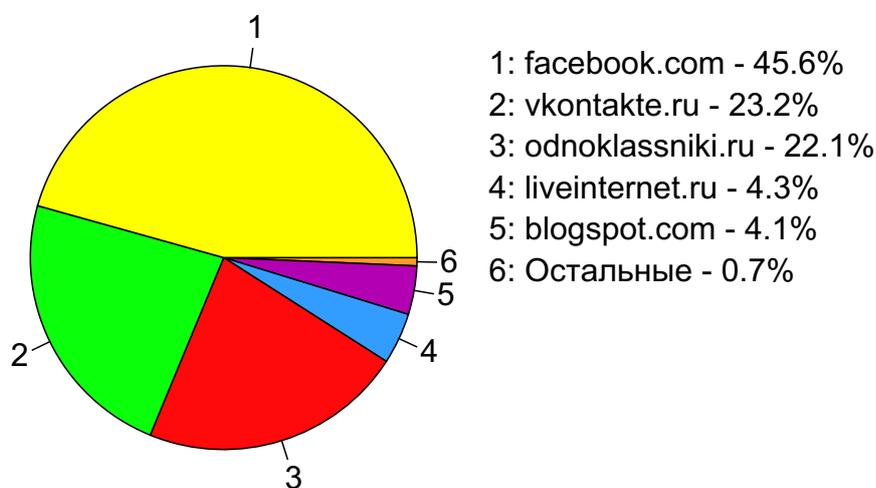
Возраст



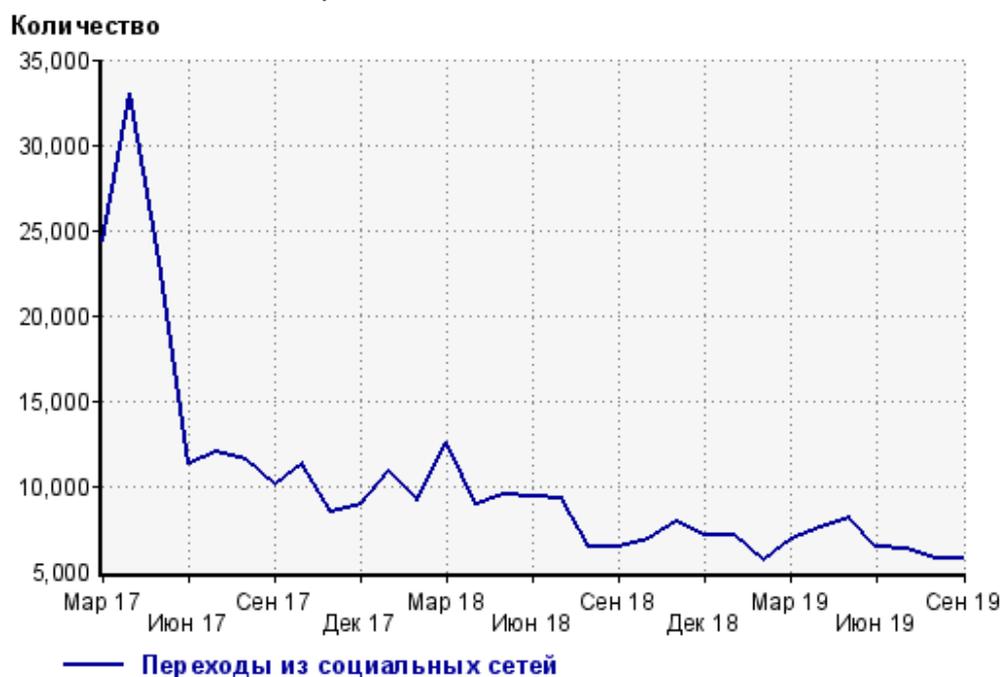
Топ10 социальных сетей, из которых осуществлялись переходы на сайт sinoptik.ua

	сентябрь 2019 г.	август 2019 г.	в среднем за 3 месяца
facebook.com	2,635 (45.6%)	2,601 (45.2%)	2,702 (45.6%)
vkontakte.ru	1,337 (23.2%)	1,267 (22.0%)	1,373 (23.2%)
odnoklassniki.ru	1,277 (22.1%)	1,410 (24.5%)	1,381 (23.3%)
liveinternet.ru	249 (4.3%)	273 (4.7%)	256 (4.3%)
blogspot.com	236 (4.1%)	180 (3.1%)	183 (3.1%)
livejournal.com	23 (0.4%)	8 (0.1%)	17 (0.3%)
twitter.com	13 (0.2%)	11 (0.2%)	10 (0.2%)
habrahabr.ru	3 (0.1%)	0 (0.0%)	1 (0.0%)
linkedin.com	1 (0.0%)	0 (0.0%)	0 (0.0%)
сумма выбранных	5,774 (100%)	5,750 (100.0%)	5,923 (99.9%)
всего	5,774 (100%)	5,752 (100%)	5,929 (100%)

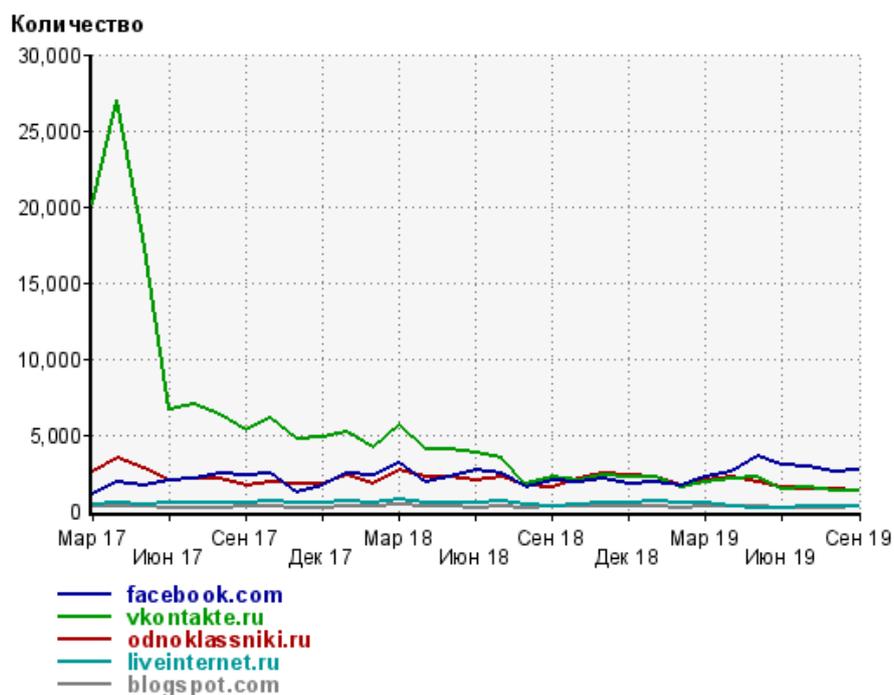
Диаграмма распределения месячного трафика из социальных сетей



Динамика по месяцам числа переходов из социальных сетей на сайт



Динамика по месяцам числа переходов из социальных сетей



Дата	facebook.com	vkontakte.ru	odnoklassniki.ru	liveinternet.ru	blogspot.com
Мар 17	1,028	20,124	2,595	378	267
Апр 17	1,837	27,032	3,435	486	247
Май 17	1,677	18,001	2,777	453	271
Июн 17	1,947	6,651	1,959	480	200
Июл 17	2,126	7,030	2,068	502	175
Авг 17	2,422	6,344	2,104	458	207
Сен 17	2,296	5,289	1,671	505	230
Окт 17	2,448	6,103	1,909	619	242
Ноя 17	1,207	4,678	1,784	488	220
Дек 17	1,597	4,813	1,808	494	193
Янв 18	2,448	5,179	2,287	639	288
Фев 18	2,336	4,198	1,786	531	243
Мар 18	3,166	5,623	2,683	766	343
Апр 18	1,892	4,013	2,234	546	232
Май 18	2,258	4,090	2,269	517	258
Июн 18	2,668	3,847	2,010	524	183
Июл 18	2,392	3,460	2,180	607	242
Авг 18	1,551	1,808	1,664	381	146
Сен 18	1,999	2,209	1,510	284	228
Окт 18	1,846	2,037	2,117	397	253
Ноя 18	2,073	2,340	2,478	484	311
Дек 18	1,790	2,169	2,273	494	279
Янв 19	1,848	2,192	2,188	596	276
Фев 19	1,674	1,564	1,598	509	226
Мар 19	2,234	1,901	1,993	493	241
Апр 19	2,562	2,143	2,206	310	249
Май 19	3,525	2,186	1,879	224	283
Июн 19	3,014	1,463	1,493	222	141
Июл 19	2,872	1,517	1,458	246	134
Авг 19	2,601	1,267	1,410	273	180
Сен 19	2,635	1,337	1,277	249	236

Посещаемость по дням в течение месяца

Число просмотров страниц сайта

Количество



31 авг:	3,024,992	16 сен:	5,009,955
1 сен:	2,968,942	17 сен:	5,386,674
2 сен:	3,937,050	18 сен:	5,988,021
3 сен:	5,155,657	19 сен:	4,927,348
4 сен:	5,167,335	20 сен:	4,960,553
5 сен:	4,333,695	21 сен:	3,966,763
6 сен:	3,691,747	22 сен:	4,296,025
7 сен:	2,573,904	23 сен:	4,719,946
8 сен:	3,120,481	24 сен:	4,593,310
9 сен:	3,656,615	25 сен:	4,700,673
10 сен:	3,362,254	26 сен:	5,093,043
11 сен:	3,279,461	27 сен:	4,704,062
12 сен:	3,374,122	28 сен:	3,997,858
13 сен:	3,795,947	29 сен:	4,543,044
14 сен:	4,082,092	30 сен:	5,165,709
15 сен:	3,644,859		

Размер аудитории сайта

Количество



31 авг:	1,566,086	16 сен:	2,420,830
1 сен:	1,552,329	17 сен:	2,565,944
2 сен:	1,936,278	18 сен:	2,777,220
3 сен:	2,474,215	19 сен:	2,362,380
4 сен:	2,528,040	20 сен:	2,373,233
5 сен:	2,192,207	21 сен:	1,969,953
6 сен:	1,925,566	22 сен:	2,131,860
7 сен:	1,375,407	23 сен:	2,301,024
8 сен:	1,636,731	24 сен:	2,234,765
9 сен:	1,872,552	25 сен:	2,258,820
10 сен:	1,744,320	26 сен:	2,390,294
11 сен:	1,695,058	27 сен:	2,286,085
12 сен:	1,727,515	28 сен:	1,973,037
13 сен:	1,890,951	29 сен:	2,208,734
14 сен:	2,066,582	30 сен:	2,450,121
15 сен:	1,854,326		

Среднее число просмотров страниц сайта на посетителя

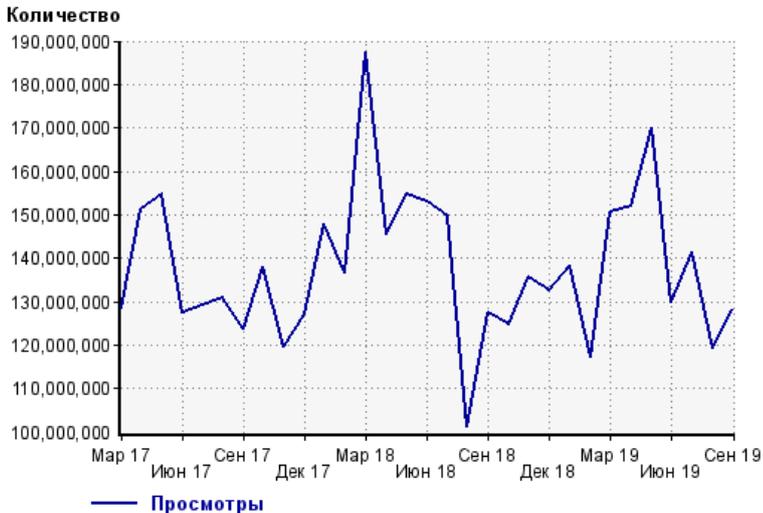
Количество



31 авг:	1.9	16 сен:	2.1
1 сен:	1.9	17 сен:	2.1
2 сен:	2.0	18 сен:	2.2
3 сен:	2.1	19 сен:	2.1
4 сен:	2.0	20 сен:	2.1
5 сен:	2.0	21 сен:	2.0
6 сен:	1.9	22 сен:	2.0
7 сен:	1.9	23 сен:	2.1
8 сен:	1.9	24 сен:	2.1
9 сен:	2.0	25 сен:	2.1
10 сен:	1.9	26 сен:	2.1
11 сен:	1.9	27 сен:	2.1
12 сен:	2.0	28 сен:	2.0
13 сен:	2.0	29 сен:	2.1
14 сен:	2.0	30 сен:	2.1
15 сен:	2.0		

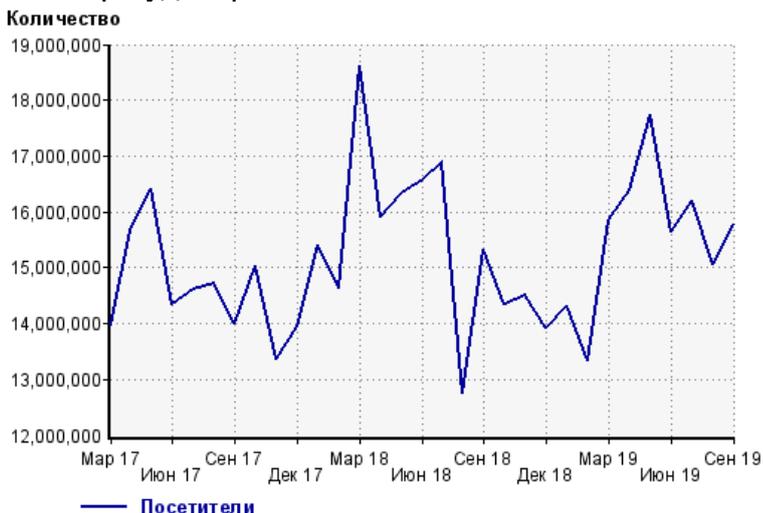
Динамика месячной посещаемости

Число просмотров страниц сайта



Мар 17:	128,444,995	Июл 18:	149,589,594
Апр 17:	151,434,034	Авг 18:	101,175,215
Май 17:	154,713,557	Сен 18:	127,454,552
Июн 17:	127,402,095	Окт 18:	124,687,198
Июл 17:	129,006,668	Ноя 18:	135,519,283
Авг 17:	130,868,200	Дек 18:	132,397,706
Сен 17:	123,541,399	Янв 19:	138,381,449
Окт 17:	138,132,697	Фев 19:	117,373,840
Ноя 17:	119,707,208	Мар 19:	150,533,657
Дек 17:	127,203,016	Апр 19:	151,834,475
Янв 18:	148,066,020	Май 19:	170,024,294
Фев 18:	136,490,601	Июн 19:	129,958,596
Мар 18:	187,533,578	Июл 19:	141,549,676
Апр 18:	145,359,603	Авг 19:	119,159,683
Май 18:	154,728,545	Сен 19:	128,197,145
Июн 18:	152,898,227		

Размер аудитории сайта



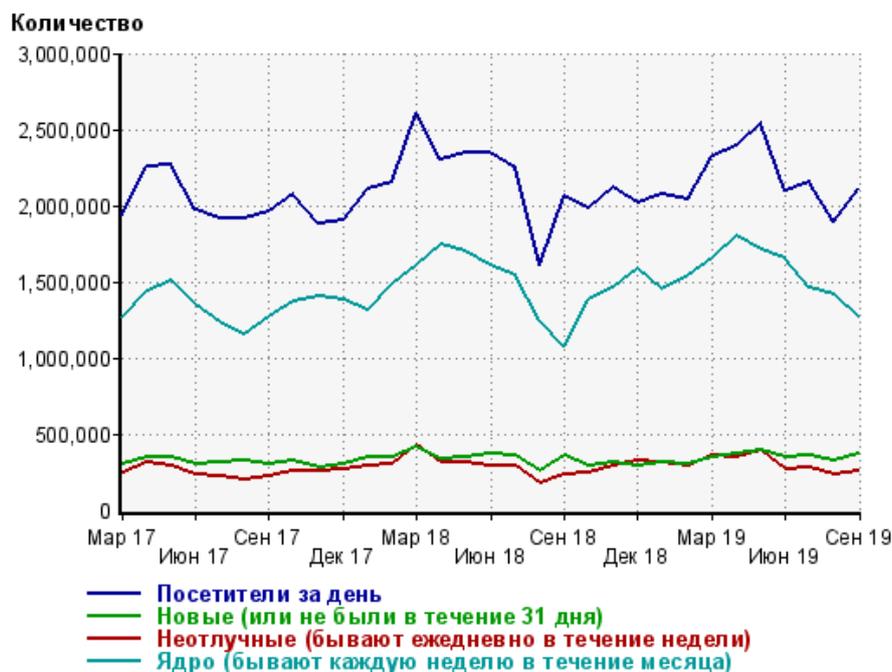
Мар 17:	13,974,755	Июл 18:	16,888,990
Апр 17:	15,683,820	Авг 18:	12,748,773
Май 17:	16,410,778	Сен 18:	15,320,855
Июн 17:	14,349,516	Окт 18:	14,334,732
Июл 17:	14,624,467	Ноя 18:	14,505,887
Авг 17:	14,719,385	Дек 18:	13,916,520
Сен 17:	14,013,093	Янв 19:	14,318,008
Окт 17:	15,048,980	Фев 19:	13,327,501
Ноя 17:	13,357,655	Мар 19:	15,868,353
Дек 17:	13,945,806	Апр 19:	16,378,034
Янв 18:	15,403,499	Май 19:	17,738,597
Фев 18:	14,632,252	Июн 19:	15,642,788
Мар 18:	18,616,044	Июл 19:	16,212,067
Апр 18:	15,903,872	Авг 19:	15,055,412
Май 18:	16,340,879	Сен 19:	15,788,340
Июн 18:	16,573,714		

Среднее число просмотров страниц сайта на посетителя



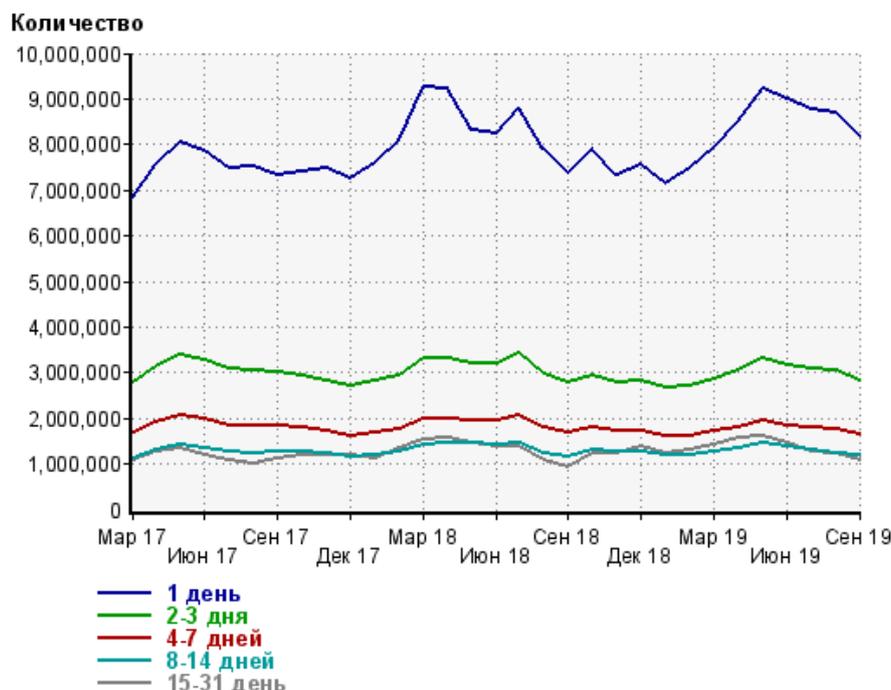
Мар 17:	9.2	Июл 18:	8.9
Апр 17:	9.7	Авг 18:	7.9
Май 17:	9.4	Сен 18:	8.3
Июн 17:	8.9	Окт 18:	8.7
Июл 17:	8.8	Ноя 18:	9.3
Авг 17:	8.9	Дек 18:	9.5
Сен 17:	8.8	Янв 19:	9.7
Окт 17:	9.2	Фев 19:	8.8
Ноя 17:	9.0	Мар 19:	9.5
Дек 17:	9.1	Апр 19:	9.3
Янв 18:	9.6	Май 19:	9.6
Фев 18:	9.3	Июн 19:	8.3
Мар 18:	10.1	Июл 19:	8.7
Апр 18:	9.1	Авг 19:	7.9
Май 18:	9.5	Сен 19:	8.1
Июн 18:	9.2		

Динамика по месяцам среднесуточных показателей активности посетителей сайта



Дата	Посетители за день	Новые (или не были в течение 31 дня)	Неотлучные (бывают ежедневно в течение недели)	Ядро (бывают каждую неделю в течение месяца)
Мар 17	1,935,513	303,135	246,245	1,265,336
Апр 17	2,260,729	348,002	311,712	1,441,918
Май 17	2,267,736	348,051	294,430	1,502,420
Июн 17	1,968,819	305,561	228,273	1,348,389
Июл 17	1,909,622	312,098	217,260	1,228,955
Авг 17	1,918,843	319,549	203,989	1,150,606
Сен 17	1,963,729	299,102	225,421	1,263,810
Окт 17	2,070,804	323,489	253,013	1,373,667
Ноя 17	1,882,641	280,923	250,414	1,398,478
Дек 17	1,900,176	298,965	266,969	1,380,516
Янв 18	2,107,980	346,046	286,491	1,308,147
Фев 18	2,150,874	341,969	298,883	1,485,411
Мар 18	2,610,754	413,645	431,312	1,609,930
Апр 18	2,302,742	337,712	315,616	1,739,745
Май 18	2,350,097	343,239	314,986	1,694,242
Июн 18	2,344,854	367,445	288,430	1,603,320
Июл 18	2,242,298	356,276	288,566	1,538,243
Авг 18	1,606,927	255,211	173,987	1,246,839
Сен 18	2,058,138	363,545	228,133	1,078,446
Окт 18	1,983,500	295,182	243,267	1,385,287
Ноя 18	2,119,334	317,466	285,780	1,461,393
Дек 18	2,018,938	284,814	323,882	1,580,939
Янв 19	2,077,004	311,306	314,776	1,447,064
Фев 19	2,037,954	304,164	295,071	1,535,007
Мар 19	2,322,388	348,703	360,655	1,650,376
Апр 19	2,394,367	364,482	349,604	1,801,547
Май 19	2,545,134	389,775	396,965	1,707,420
Июн 19	2,095,108	342,858	265,580	1,652,985
Июл 19	2,158,566	356,035	281,227	1,461,997
Авг 19	1,897,499	321,888	230,290	1,416,018
Сен 19	2,105,879	372,861	254,178	1,262,927

Динамика распределения 31-дневной аудитории по количеству дней посещения сайта (среднесуточные значения)



Дата	1 день	2-3 дня	4-7 дней	8-14 дней	15-31 день
Мар 17	6,839,500	2,792,121	1,674,975	1,131,755	1,088,842
Апр 17	7,569,710	3,133,297	1,901,885	1,300,350	1,286,434
Май 17	8,067,623	3,377,616	2,055,049	1,418,759	1,341,081
Июн 17	7,859,100	3,265,180	1,984,732	1,352,190	1,207,532
Июл 17	7,471,247	3,068,736	1,852,754	1,255,059	1,089,591
Авг 17	7,503,782	3,063,411	1,830,133	1,219,944	1,020,148
Сен 17	7,321,291	3,007,506	1,840,155	1,271,917	1,108,395
Окт 17	7,409,314	2,922,624	1,788,981	1,262,042	1,175,370
Ноя 17	7,481,428	2,839,501	1,724,980	1,219,758	1,197,561
Дек 17	7,262,010	2,690,024	1,620,682	1,151,080	1,175,253
Янв 18	7,598,035	2,822,591	1,689,380	1,194,907	1,131,275
Фев 18	8,075,343	2,935,392	1,751,063	1,252,858	1,331,090
Мар 18	9,258,120	3,331,040	1,988,962	1,418,422	1,516,070
Апр 18	9,211,880	3,307,291	2,005,078	1,476,616	1,557,657
Май 18	8,309,789	3,185,525	1,958,803	1,459,750	1,468,290
Июн 18	8,226,738	3,189,071	1,951,456	1,419,204	1,392,128
Июл 18	8,810,672	3,415,209	2,055,462	1,451,493	1,369,301
Авг 18	7,881,225	2,973,550	1,787,991	1,236,571	1,066,375
Сен 18	7,364,573	2,779,384	1,683,434	1,156,511	946,598
Окт 18	7,905,906	2,951,598	1,796,530	1,307,500	1,214,935
Ноя 18	7,333,603	2,784,390	1,713,495	1,256,624	1,233,012
Дек 18	7,572,233	2,831,482	1,717,036	1,268,224	1,385,479
Янв 19	7,133,238	2,654,107	1,613,870	1,192,712	1,241,888
Фев 19	7,468,110	2,702,062	1,628,116	1,206,262	1,321,030
Мар 19	7,927,796	2,851,758	1,706,294	1,274,168	1,428,652
Апр 19	8,487,113	3,049,712	1,810,275	1,362,875	1,572,955
Май 19	9,228,874	3,325,123	1,942,531	1,445,108	1,593,900
Июн 19	8,990,924	3,154,550	1,849,205	1,370,407	1,439,586
Июл 19	8,754,307	3,074,480	1,795,666	1,295,395	1,269,717
Авг 19	8,698,942	3,055,658	1,751,034	1,244,543	1,223,783
Сен 19	8,157,926	2,810,804	1,645,215	1,177,201	1,074,721

Топ30 сайтов, с которых осуществлялись переходы на сайт sinoptik.ua

	сентябрь 2019 г.	август 2019 г.	в среднем за 3 месяца
Закладки	38,993,500 (44.8%)	35,879,829 (45.4%)	38,057,060 (44.7%)
google.com	35,355,823 (40.7%)	31,584,637 (40.0%)	34,732,296 (40.8%)
google.com.ua	4,143,555 (4.8%)	3,782,443 (4.8%)	4,105,106 (4.8%)
pinformer.sinoptik.ua	3,711,541 (4.3%)	3,296,730 (4.2%)	3,405,848 (4.0%)
ukr.net	942,275 (1.1%)	853,352 (1.1%)	887,043 (1.0%)
yandex.ua	869,630 (1.0%)	841,005 (1.1%)	874,698 (1.0%)
yandex.ru	762,410 (0.9%)	725,540 (0.9%)	766,994 (0.9%)
android.app	712,780 (0.8%)	696,070 (0.9%)	781,470 (0.9%)
google.ru	372,349 (0.4%)	358,133 (0.5%)	384,084 (0.5%)
poshukach.com	234,574 (0.3%)	225,802 (0.3%)	240,684 (0.3%)
go.mail.ru	151,345 (0.2%)	140,347 (0.2%)	144,404 (0.2%)
yandex.fr	126,916 (0.1%)	104,800 (0.1%)	114,444 (0.1%)
Другие	92,824 (0.1%)	89,456 (0.1%)	97,574 (0.1%)
r.search.yahoo.com	76,976 (0.1%)	80,183 (0.1%)	95,338 (0.1%)
bing.com	75,824 (0.1%)	68,721 (0.1%)	77,041 (0.1%)
cse.google.com	56,882 (0.1%)	53,796 (0.1%)	59,313 (0.1%)
sinoptik.ua	39,711 (0.0%)	37,106 (0.0%)	38,496 (0.0%)
ua.sinoptik.ua	23,998 (0.0%)	20,591 (0.0%)	22,022 (0.0%)
google.co.uk	16,974 (0.0%)	16,203 (0.0%)	17,444 (0.0%)
google.de	13,239 (0.0%)	12,736 (0.0%)	13,921 (0.0%)
google.pl	12,708 (0.0%)	12,338 (0.0%)	13,136 (0.0%)
yandex.kz	12,419 (0.0%)	11,184 (0.0%)	11,483 (0.0%)
msn.com	11,786 (0.0%)	16,365 (0.0%)	17,250 (0.0%)
google.com.hk	7,158 (0.0%)	6,908 (0.0%)	7,540 (0.0%)
127.0.0.1	6,746 (0.0%)	5,668 (0.0%)	6,383 (0.0%)
google.nl	6,406 (0.0%)	6,609 (0.0%)	6,882 (0.0%)
nova.rambler.ru	6,252 (0.0%)	5,490 (0.0%)	5,788 (0.0%)
google.kz	5,545 (0.0%)	5,512 (0.0%)	5,665 (0.0%)
duckduckgo.com	5,458 (0.0%)	5,056 (0.0%)	5,398 (0.0%)
top-page.ru	5,429 (0.0%)	5,320 (0.0%)	5,322 (0.0%)
сумма выбранных	86,853,033 (99.9%)	78,947,930 (99.9%)	85,000,127 (99.9%)
всего	86,964,381 (100%)	79,058,907 (100%)	85,113,900 (100%)

В данном списке могут быть несколько служебных строк, не являющихся адресами сайтов:

Закладки: кроме собственно переходов из закладок (bookmarks, "избранное") и набора адреса вручную сюда попадают также переходы, при которых браузер не сообщает адрес ссылающейся страницы, это бывает при переходах по flash-баннерам, из файлов на локальном диске пользователя, из почтовых программ, isq, загрузках страниц сайта через JavaScript (обычно pop-up окна), перенаправлении с помощью тега <meta>, а также если в браузере запрещена передача информации о ссылающейся странице.

Не веб-страница: в случаях, когда адрес ссылающейся страницы непустой, но не является адресом веб-страницы (не начинается с http://) используется данное имя.

Не определена: если на страницах сайта установлен упрощенный вариант счетчика, который не может определять ссылающиеся страницы, будет использовано это имя.

Другие: если в списке более 100 сайтов, то сайты, с которых зарегистрирован только один переход, объединяются в строчку "Другие". Такое сжатие выполняется только при наступлении нового дня, список сайтов за текущий день не сжимается.

Объявления: переходы по объявлениям или баннерам, размещенным в некоторых рекламных сетях (Яндекс.Direct, AdWords, MediaTarget, Veegun и другие системы, использующие специальный формат меток openstat). Для того, чтобы такие переходы учитывались, необходимо внести изменения в настройки рекламной кампании (для Яндекс.Direct включить галочку "Внешняя интернет-статистика").

Топ40 сайтов, на которые посетители переходили по ссылкам со страниц сайта sinoptik.ua

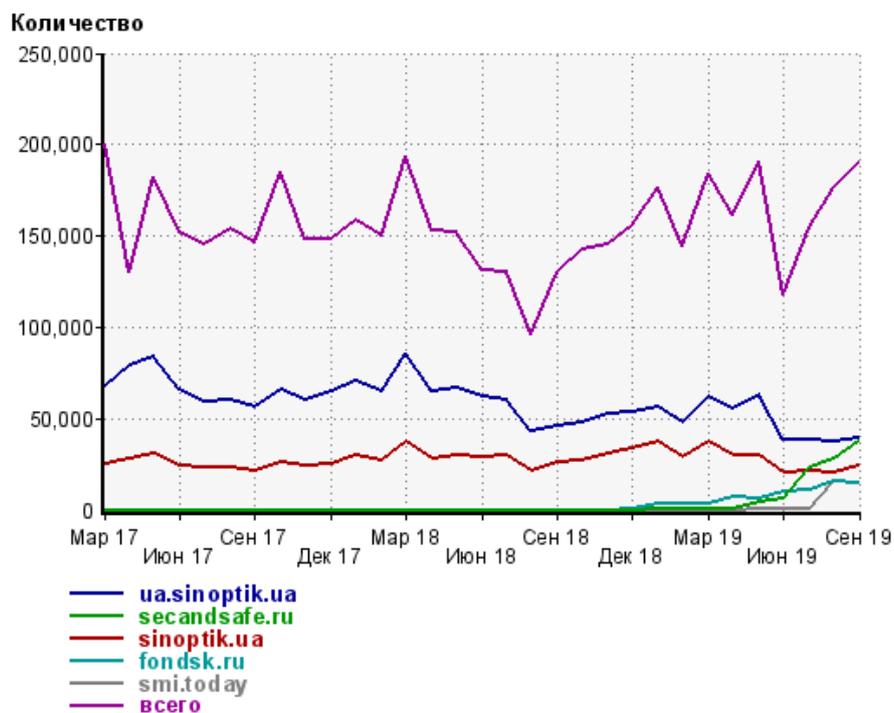
	сентябрь 2019 г.	август 2019 г.	в среднем за 3 месяца
ua.sinoptik.ua	39,711 (20.9%)	37,106 (21.0%)	38,496 (22.1%)
secandsafe.ru	37,076 (19.5%)	28,193 (15.9%)	29,611 (17.0%)
sinoptik.ua	23,998 (12.6%)	20,591 (11.6%)	22,022 (12.7%)
fondsk.ru	14,955 (7.9%)	15,294 (8.6%)	13,808 (7.9%)
smi.today	14,646 (7.7%)	15,531 (8.8%)	10,105 (5.8%)
poisk-firm.ru	10,618 (5.6%)	9,787 (5.5%)	7,416 (4.3%)
liveinternet.ru	4,701 (2.5%)	4,696 (2.7%)	4,654 (2.7%)
kinoser.ru	4,685 (2.5%)	0 (0.0%)	1,561 (0.9%)
mosregtoday.ru	4,527 (2.4%)	81 (0.0%)	1,536 (0.9%)
ranok.kanalukraina.tv	4,321 (2.3%)	0 (0.0%)	1,440 (0.8%)
kinopult.net	3,582 (1.9%)	0 (0.0%)	1,194 (0.7%)
Другие	3,192 (1.7%)	4,338 (2.5%)	5,406 (3.1%)
delavega.ua	2,474 (1.3%)	1,934 (1.1%)	2,125 (1.2%)
kanalukraina.tv	2,350 (1.2%)	6,259 (3.5%)	2,897 (1.7%)
pro-inform.ru	2,132 (1.1%)	20,858 (11.8%)	13,296 (7.6%)
e-p.prom.ua	1,298 (0.7%)	722 (0.4%)	855 (0.5%)
tipiti.info	1,124 (0.6%)	0 (0.0%)	374 (0.2%)
sinoptik.com.ru	1,082 (0.6%)	1,010 (0.6%)	1,387 (0.8%)
news-24.ru	1,021 (0.5%)	0 (0.0%)	340 (0.2%)
surfearder.com	849 (0.4%)	673 (0.4%)	837 (0.5%)
игракуб.рф	734 (0.4%)	554 (0.3%)	661 (0.4%)
drive-sport.com.ua	510 (0.3%)	512 (0.3%)	457 (0.3%)
kondratiuk.com.ua	435 (0.2%)	61 (0.0%)	189 (0.1%)
sofiaobuv.com.ua	330 (0.2%)	80 (0.0%)	136 (0.1%)
demur-obuv.prom.ua	288 (0.2%)	191 (0.1%)	199 (0.1%)
catorange.ua	284 (0.1%)	403 (0.2%)	387 (0.2%)
opendors.ru	236 (0.1%)	256 (0.1%)	261 (0.2%)
kronos-company.ru	224 (0.1%)	0 (0.0%)	74 (0.0%)
jo-jo.ru	218 (0.1%)	119 (0.1%)	150 (0.1%)
allposa.com	201 (0.1%)	118 (0.1%)	149 (0.1%)
e-motion.org.ua	198 (0.1%)	223 (0.1%)	156 (0.1%)
medoprom.net	196 (0.1%)	74 (0.0%)	147 (0.1%)
xcraft.ru	184 (0.1%)	45 (0.0%)	76 (0.0%)
online-trade.com.ua	181 (0.1%)	0 (0.0%)	60 (0.0%)
infosports24.ru	176 (0.1%)	1,916 (1.1%)	5,193 (3.0%)
sensor.net.ua	168 (0.1%)	2 (0.0%)	56 (0.0%)
futbolka-kurtka.prom.ua	166 (0.1%)	114 (0.1%)	153 (0.1%)
sagen.com.ua	157 (0.1%)	10 (0.0%)	55 (0.0%)
vilki-palki.od.ua	149 (0.1%)	16 (0.0%)	55 (0.0%)
balsad.com.ua	144 (0.1%)	0 (0.0%)	48 (0.0%)
сумма выбранных	183,521 (96.5%)	171,767 (97.0%)	168,022 (96.6%)
всего	190,160 (100%)	177,039 (100%)	173,965 (100%)

Учитываются переходы только на те сайты, которые зарегистрированы в системе статистики LiveInternet, и только на те их страницы, на которых установлен код счетчика.

В данном списке может быть служебная строка, не являющаяся адресом сайта:

Другие: если в конце дня в списке оказывается более 100 сайтов, то сайты, с которых зарегистрирован только один переход за этот день, объединяются в строчку "Другие". Такое сжатие выполняется при окончании каждого дня, и в конце месяца всё суммируется.

Динамика по месяцам числа переходов по ссылкам со страниц сайта sinoptik.ua на другие сайты



Дата	ua.sinoptik.ua	secandsafe.ru	sinoptik.ua	fondsk.ru	smi.today	всего
Мар 17	67,719	0	25,494	0	0	200,644
Апр 17	78,631	0	28,385	0	0	129,849
Май 17	84,266	0	30,834	0	0	181,928
Июн 17	65,856	0	23,890	0	0	152,078
Июл 17	59,185	0	22,982	0	0	144,937
Авг 17	60,106	0	23,620	0	0	153,885
Сен 17	56,573	0	21,462	0	0	145,867
Окт 17	65,519	0	25,929	0	0	184,788
Ноя 17	59,705	0	23,775	0	0	148,431
Дек 17	64,474	0	24,884	0	0	148,343
Янв 18	70,459	0	30,176	0	0	159,085
Фев 18	65,304	0	27,419	0	0	149,836
Мар 18	85,337	0	37,170	0	0	193,666
Апр 18	64,874	0	27,824	0	0	152,565
Май 18	67,137	0	30,181	0	0	151,806
Июн 18	61,801	0	29,222	0	0	131,486
Июл 18	60,350	0	29,767	0	0	130,168
Авг 18	43,419	0	20,903	0	0	96,033
Сен 18	45,704	0	26,263	0	0	129,926
Окт 18	47,483	0	27,165	0	0	142,809
Ноя 18	52,332	0	30,461	0	0	145,175
Дек 18	53,846	0	33,209	560	0	156,079
Янв 19	56,033	68	37,357	3,358	0	176,581
Фев 19	47,802	138	28,703	2,849	0	143,971
Мар 19	61,574	854	37,275	3,001	0	184,441
Апр 19	55,343	835	29,710	7,209	0	161,248
Май 19	62,984	3,858	30,072	6,301	9	190,539
Июн 19	38,458	5,844	19,974	9,625	105	117,819
Июл 19	38,672	23,566	21,478	11,175	140	154,696
Авг 19	37,106	28,193	20,591	15,294	15,531	177,039
Сен 19	39,711	37,076	23,998	14,955	14,646	190,160